

**TABLE DES MATIERES :**

**1) Définir et demander un devis**

- a. Création des fournisseurs, diverses possibilités
- b. Création d'un article, diverses possibilités
- c. Création d'un devis, diverses possibilités
- d. Voir les articles à commander

**2) Commander des articles référencés depuis la fiche article**

- a. Créer une commande
- b. Compléter une commande

**3) Le formulaire commandes, les divers états**

- a. Les divers états
- b. Commander depuis le formulaire commandes
  - i. Créer une commande
  - ii. Compléter une commande
- c. Le mode préparation
- d. Le mode Engagement
- e. Le mode réception
- f. Le mode factures
- g. Désengager et modifier
- h. Suivre les commandes en cours

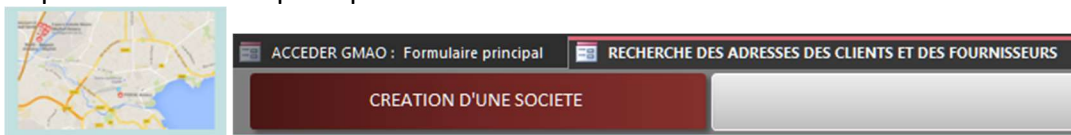
**4) Commander des articles non référencés**

- a. La commande
- a. Le référencement à la réception

## 1 - Définir et demander un devis

### a. Création des fournisseurs, diverses possibilités

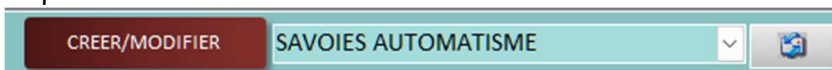
Depuis le formulaire principal



Depuis une fiche d'intervention corrective



Depuis un bon de commande



### b. Création d'un article, diverses possibilités

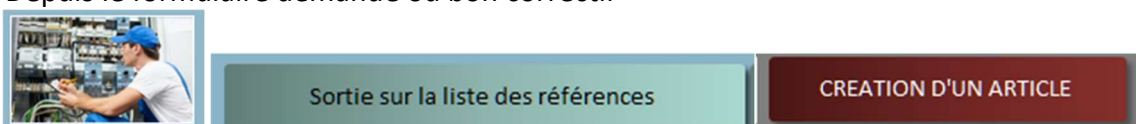
Depuis le formulaire principal



Depuis le formulaire commandes



Depuis le formulaire demande ou bon correctif

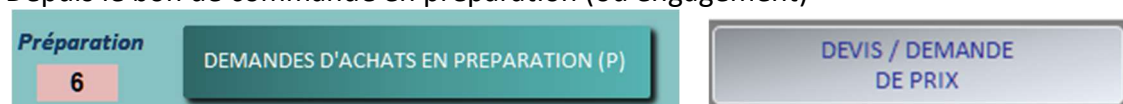


### c. Création d'un devis, diverses possibilités

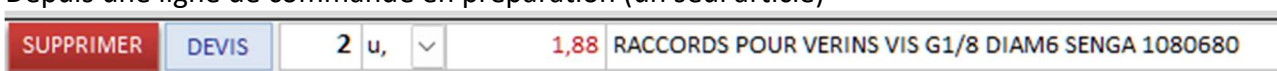
Depuis la fiche article



Depuis le bon de commande en préparation (ou engagement)



Depuis une ligne de commande en préparation (un seul article)



## Voir les articles à commander

Depuis le formulaire principal

Achats en attente		COMMANDES EN PREPARATION OU EN ATTENTE			
	<b>2</b>	Numéro	DEFINITION	DESTINATAIRE	FOURNISSEUR
		9	Demande en préparation		ELCOM
		8	Demande en préparation		ELCOM

## 5) Commander des articles référencés depuis la fiche article

### a. Créer une commande

Référence du dernier article  
**0943**

**MODIFIER** **CREER UNE DEMANDE**

Quantité Auteur de la DA 1 STEPHANE  
**2** Observations

**CARTERON MILLET**

**ABANDONNER** **VALIDER LA DEMANDE**

Cette fonction génère une demande d'achat pour cet article.

### b. Compléter une commande

Référence du dernier article  
**0943**

**MODIFIER** **COMPLETER UNE DEMANDE**

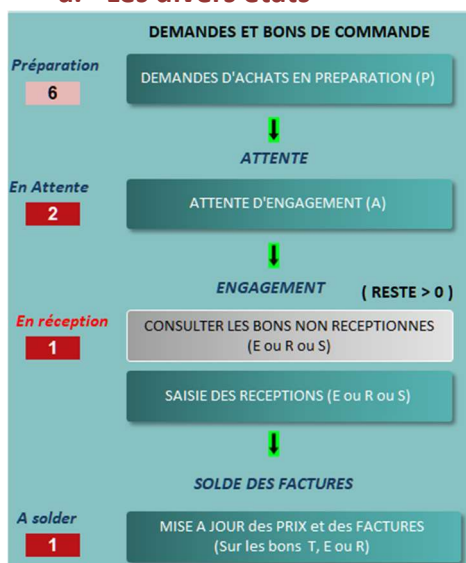
Quantité Numéro de la demande  
**2**

**ABANDONNER** **CHOISIR LA DEMANDE**

Cette fonction complète une demande d'achat avec cet article.

## 6) Le formulaire commandes, les divers états

### a. Les divers états



P : Demande d'achats en PREPARATION  
(la commande n'est pas encore définie)

A : bon de commande en ATTENTE d'engagement

E : Bon de commande ENGAGE (envoyé au fournisseur)

T : Bon de commande qui a été réceptionné : **TERMINE**  
(uniquement à partir de la version 15.7 de la GMAO)

R : Bon de commande qui RESTE à SOLDER (au moins une facture saisie)

S : Bon de commande SOLDE (toutes les factures saisies)

**Attention, les bons peuvent être soldés mais pas réceptionnés**

F : pour les bons qui sont utilisés comme FACTURES clients

Exemples de bons définis comme Préparation ou Attente d'engagement

Num. de Cde	8	Fournisseur	
Demande de Prix			
Etat	P		

Num. de Cde	4	
Date Devis		
Etat de la Commande	P	Demande en Préparation
	A	Attente
	E	Engagé (en réception)

Le passage d'un mode à l'autre est automatique

## b. Commander depuis le formulaire commandes

### i. Créer une commande



CREATION ou AJOUT D'UNE COMMANDE  
ARTICLES REFERENCES (P ou A)

La création se fait si aucune commande n'est mémorisée

EFFACER LA COMMANDE EN MEMOIRE	Aucune commande en mémoire
	EFFACER LA COMMANDE EN MEMOIRE

Commercer par chercher votre premier article

DESIGNATION	
distrib	Filtre Dyn.

puis générer la commande et commandez  
on peut ensuite ajouter d'autres références sur la même commande

2,0	+
-----	---

DESIGNATION	
capt	Filtre Dyn.

5	+
---	---

### ii. Compléter une commande

On doit d'abord mémoriser un numéro de commande exemple

6	
Numéro de commande	

puis compléter la commande

CREATION ou AJOUT D'UNE COMMANDE ARTICLES REFERENCES (P ou A)	Numéro de commande 6 La commande se fait sur ce numéro
--	--


## c. Le mode préparation

Mode dans lequel on peut à tout moment ajouter ou supprimer des articles

MODIFIER		VALIDER	
CREER/MODIFIER	SAVOIES AUTOMATISME	Auteur de la DA	BORIS JEAN CHRISTOPHE
Montant HT		44,60 €	
TVA		8,74 €	
Montant TTC		53,34 €	
AJOUTER UNE LIGNE DE COMMANDE		Total à livrer	2
		Observations	
		Date de Création du Bon	jeudi 23 novembre 2023

#### d. Le mode Engagement (ou attente d'engagement)

Mode qui peut être protégé par mot de passe pour lequel la commande est prête à être envoyée (engagée)

ACCEDER GMAO : Formulaire principal	FORMULAIRE COMMANDES	ACHATS SELECTIONNES	BON DE COMMANDE EN ATTENTE	
IMPRIMER	DEMANDE DE PRIX/ DEVIS	SUPPRIMER	MODIFIER	VALIDER
VALIDER	FERMER		EQUIPEMENTS ASSOCIES A CES ARTICLES	

Pour supprimer la commande il faut la remettre en état Préparation

EQUIPEMENTS ASSOCIES A CES ARTICLES
-------------------------------------

On peut aussi retrouver sur quel équipement se situent les articles (s'ils ont été affectés à la création)

Imprimer : on dispose de plusieurs types de mise en page :

Il est possible d'affecter différents responsables si l'on a paramétré correctement la fiche société

 <b>Service Maintenance TSM</b> ARGONAY BP 38 74372 PRINGY CEDEX TEL 04 50 27 25 20 FAX 04 50 27 36 93 E-MAIL  Date d'engagement Auteur de la demande BORIS JEAN CHRISTO Imputation	<b>Commande numéro : 7</b> <b>SAVOIES AUTOMATISME</b> 8 RUE A. BERTHOD  <b>74960 MEYTHET</b> FAX: 04-50-22-59-25 TEL: 04-50-22-23-20 Code CLIENT : Code FOURNISSEUR : CONTACT : E-MAIL : <a href="mailto:jm.allio@free.fr">jm.allio@free.fr</a>
--	--

Désignations produits	Ref. Fournisseur	Nombre	Prix UA	Valeur HT
BOBINES 24-48V CPOAC GB04	.	2,0 u.	22,30	44,60

Responsable(s) JM ALLIO Portable : 06 62 88 64 00
---

Total HT	44,60 €
T.V.A.	8,74 €
Total TTC	53,34 €

Bouton pour ajouter des choix de responsables, devis et/ou achats

<b>PARAMETRES SOCIETE</b>	<b>Liste des responsables des achats et inscription du LOGO</b>
Responsable(s) E PLANCARD	Total HT 44,60 € T.V.A. 8,74 € Total TTC 53,34 €

## e. Le mode réception

SAISIE DES RECEPTIONS (E ou R ou S)

Q LIVREE		RESTE	DESIGNATION		(Modifications possibles avant de réceptionner)
<div style="background-color: #008080; color: white; padding: 2px; text-align: center;">RECU HORS STOCK</div>	<div style="background-color: red; color: white; padding: 2px; text-align: center;">1</div>	<div style="background-color: blue; color: white; padding: 2px; text-align: center;">1</div>	<div style="background-color: #008080; color: white; padding: 2px; text-align: center;">RECU EN STOCK</div>	<div style="background-color: #008080; color: white; padding: 2px; text-align: center;">RECU PANIER CORR.</div>	AXES FIXES UNITE DE ROULEMENT ELCOM 8D14C 0029410
<div style="background-color: #008080; color: white; padding: 2px; text-align: center;">RECU HORS STOCK</div>	<div style="background-color: red; color: white; padding: 2px; text-align: center;">1</div>	<div style="background-color: blue; color: white; padding: 2px; text-align: center;">1</div>	<div style="background-color: #008080; color: white; padding: 2px; text-align: center;">RECU EN STOCK</div>	<div style="background-color: #008080; color: white; padding: 2px; text-align: center;">RECU PANIER CORR.</div>	ARTICLE NON REFERENCE

Commande partiellement livrée un seul article et non rentrée en stock

SAISIE DES RECEPTIONS (E ou R ou S)

Q LIVREE		RESTE	DESIGNATION		(Modifications possibles avant de réceptionner)
<div style="background-color: #008080; color: white; padding: 2px; text-align: center;">RECU HORS STOCK</div>	<div style="background-color: red; color: white; padding: 2px; text-align: center;">1</div>	<div style="background-color: blue; color: white; padding: 2px; text-align: center;">2</div>	<div style="background-color: #008080; color: white; padding: 2px; text-align: center;">RECU EN STOCK</div>	<div style="background-color: #008080; color: white; padding: 2px; text-align: center;">RECU PANIER CORR.</div>	AXES FIXES UNITE DE ROULEMENT ELCOM 8D14C 0029410
<div style="background-color: #008080; color: white; padding: 2px; text-align: center;">RECU HORS STOCK</div>	<div style="background-color: red; color: white; padding: 2px; text-align: center;">1</div>	<div style="background-color: blue; color: white; padding: 2px; text-align: center;">2</div>	<div style="background-color: #008080; color: white; padding: 2px; text-align: center;">RECU EN STOCK</div>	<div style="background-color: #008080; color: white; padding: 2px; text-align: center;">RECU PANIER CORR.</div>	ARTICLE NON REFERENCE

Commande RECU EN STOCK et non validée

SAISIE DES RECEPTIONS (E ou R ou S)

Q LIVREE		RESTE	DESIGNATION		(Modifications possibles avant de réceptionner)
<div style="background-color: #008080; color: white; padding: 2px; text-align: center;">RECU HORS STOCK</div>	<div style="background-color: red; color: white; padding: 2px; text-align: center;">1</div>	<div style="background-color: blue; color: white; padding: 2px; text-align: center;">2</div>	<div style="background-color: #008080; color: white; padding: 2px; text-align: center;">RECU EN STOCK</div>	<div style="background-color: #008080; color: white; padding: 2px; text-align: center;">RECU PANIER CORR.</div>	AXES FIXES UNITE DE ROULEMENT ELCOM 8D14C 0029410
<div style="background-color: #008080; color: white; padding: 2px; text-align: center;">RECU HORS STOCK</div>	<div style="background-color: red; color: white; padding: 2px; text-align: center;">1</div>	<div style="background-color: blue; color: white; padding: 2px; text-align: center;">2</div>	<div style="background-color: #008080; color: white; padding: 2px; text-align: center;">RECU EN STOCK</div>	<div style="background-color: #008080; color: white; padding: 2px; text-align: center;">RECU PANIER CORR.</div>	ARTICLE NON REFERENCE

Après validation

SAISIE DES RECEPTIONS (E ou R ou S)

Q LIVREE		RESTE	DESIGNATION		(Modifications possibles avant de réceptionner)
<div style="background-color: #008080; color: white; padding: 2px; text-align: center;">RECU HORS STOCK</div>	<div style="background-color: red; color: white; padding: 2px; text-align: center;">1</div>	<div style="background-color: blue; color: white; padding: 2px; text-align: center;">1</div>	<div style="background-color: #008080; color: white; padding: 2px; text-align: center;">RECU EN STOCK</div>	<div style="background-color: #008080; color: white; padding: 2px; text-align: center;">RECU PANIER CORR.</div>	AXES FIXES UNITE DE ROULEMENT ELCOM 8D14C 0029410
<div style="background-color: #008080; color: white; padding: 2px; text-align: center;">RECU HORS STOCK</div>	<div style="background-color: red; color: white; padding: 2px; text-align: center;">1</div>	<div style="background-color: blue; color: white; padding: 2px; text-align: center;">1</div>	<div style="background-color: #008080; color: white; padding: 2px; text-align: center;">RECU EN STOCK</div>	<div style="background-color: #008080; color: white; padding: 2px; text-align: center;">RECU PANIER CORR.</div>	ARTICLE NON REFERENCE

Si votre article est référencé, vous pouvez à ce niveau l'affecter directement sur une intervention corrective

SAISIE DES RECEPTIONS (E ou R ou S)

Q LIVREE		RESTE	DESIGNATION		(Modifications possibles avant de réceptionner)
<div style="background-color: #008080; color: white; padding: 2px; text-align: center;">RECU HORS STOCK</div>	<div style="background-color: red; color: white; padding: 2px; text-align: center;">1</div>	<div style="background-color: blue; color: white; padding: 2px; text-align: center;">1</div>	<div style="background-color: #008080; color: white; padding: 2px; text-align: center;">RECU EN STOCK</div>	<div style="background-color: #008080; color: white; padding: 2px; text-align: center;">RECU PANIER CORR.</div>	AXES FIXES UNITE DE ROULEMENT ELCOM 8D14C 0029410
<div style="background-color: #008080; color: white; padding: 2px; text-align: center;">RECU HORS STOCK</div>	<div style="background-color: red; color: white; padding: 2px; text-align: center;">1</div>	<div style="background-color: blue; color: white; padding: 2px; text-align: center;">1</div>	<div style="background-color: #008080; color: white; padding: 2px; text-align: center;">RECU EN STOCK</div>	<div style="background-color: #008080; color: white; padding: 2px; text-align: center;">RECU PANIER CORR.</div>	ARTICLE NON REFERENCE

On le retrouvera lors de la clôture sur le panier du **bon correctif 8139**

SAISIE DES RECEPTIONS (E ou R ou S)

Q LIVREE		RESTE	DESIGNATION		(Modifications possibles avant de réceptionner)
<div style="background-color: #008080; color: white; padding: 2px; text-align: center;">RECU HORS STOCK</div>	<div style="background-color: red; color: white; padding: 2px; text-align: center;">1</div>	<div style="background-color: blue; color: white; padding: 2px; text-align: center;">1</div>	<div style="background-color: #008080; color: white; padding: 2px; text-align: center;">RECU EN STOCK</div>	<div style="background-color: #008080; color: white; padding: 2px; text-align: center;">RECU PANIER CORR.</div>	AXES FIXES UNITE DE ROULEMENT ELCOM 8D14C 0029410
<div style="background-color: #008080; color: white; padding: 2px; text-align: center;">RECU HORS STOCK</div>	<div style="background-color: red; color: white; padding: 2px; text-align: center;">1</div>	<div style="background-color: blue; color: white; padding: 2px; text-align: center;">1</div>	<div style="background-color: #008080; color: white; padding: 2px; text-align: center;">RECU EN STOCK</div>	<div style="background-color: #008080; color: white; padding: 2px; text-align: center;">RECU PANIER CORR.</div>	ARTICLE NON REFERENCE

Sur le bon correctif on doit encore valider cette affectation, mais on n'a pas besoin de rechercher l'article, et les techniciens savent pas sur quelle commande il a été reçu.

SAISIE DES RECEPTIONS (E ou R ou S)

Q LIVREE		RESTE	DESIGNATION		(Modifications possibles avant de réceptionner)
<div style="background-color: #008080; color: white; padding: 2px; text-align: center;">RECU HORS STOCK</div>	<div style="background-color: red; color: white; padding: 2px; text-align: center;">1</div>	<div style="background-color: blue; color: white; padding: 2px; text-align: center;">1</div>	<div style="background-color: #008080; color: white; padding: 2px; text-align: center;">RECU EN STOCK</div>	<div style="background-color: #008080; color: white; padding: 2px; text-align: center;">RECU PANIER CORR.</div>	AXES FIXES UNITE DE ROULEMENT ELCOM 8D14C 0029410
<div style="background-color: #008080; color: white; padding: 2px; text-align: center;">RECU HORS STOCK</div>	<div style="background-color: red; color: white; padding: 2px; text-align: center;">1</div>	<div style="background-color: blue; color: white; padding: 2px; text-align: center;">1</div>	<div style="background-color: #008080; color: white; padding: 2px; text-align: center;">RECU EN STOCK</div>	<div style="background-color: #008080; color: white; padding: 2px; text-align: center;">RECU PANIER CORR.</div>	ARTICLE NON REFERENCE

SAISIE DES RECEPTIONS (E ou R ou S)

Q LIVREE		RESTE	DESIGNATION		(Modifications possibles avant de réceptionner)
<div style="background-color: #008080; color: white; padding: 2px; text-align: center;">RECU HORS STOCK</div>	<div style="background-color: red; color: white; padding: 2px; text-align: center;">1</div>	<div style="background-color: blue; color: white; padding: 2px; text-align: center;">1</div>	<div style="background-color: #008080; color: white; padding: 2px; text-align: center;">RECU EN STOCK</div>	<div style="background-color: #008080; color: white; padding: 2px; text-align: center;">RECU PANIER CORR.</div>	AXES FIXES UNITE DE ROULEMENT ELCOM 8D14C 0029410
<div style="background-color: #008080; color: white; padding: 2px; text-align: center;">RECU HORS STOCK</div>	<div style="background-color: red; color: white; padding: 2px; text-align: center;">1</div>	<div style="background-color: blue; color: white; padding: 2px; text-align: center;">1</div>	<div style="background-color: #008080; color: white; padding: 2px; text-align: center;">RECU EN STOCK</div>	<div style="background-color: #008080; color: white; padding: 2px; text-align: center;">RECU PANIER CORR.</div>	ARTICLE NON REFERENCE



Les commandes sont visibles sur le formulaire commande réception tant qu'il en reste à réceptionner

**En réception**  
**2**

CONSULTER LES BONS NON RECEPTIONNES  
(E ou R ou S)

SAISIE DES RECEPTIONS (E ou R ou S)

Quand une commande est entièrement réceptionnée **elle devient T**

Num. de Cde **7** Etat **T**  
Date **15/01/2024**

**Terminés**  
**1**

( RESTE = 0 )  
CONSULTER LES BONS RECEPTION  
TERMINEE ET NON SOLDES (Reste=0 et T)

## f. Le mode factures

Permet de relier une commande à une facture (date et montants exacts)

Numéro **7** Montant HT **66,90 €** Fournisseur Etat **T**  
Date Engage. 15/01/2024 TVA **13,11 €** SAVOIES AUTOMATISME  
Reste à livrer **0** Montant TTC **80,01 €** Date de Solde

Numéro de Facture	Date	Montant total HT	Observations
125998	15/01/2024	67 €	

## g. Désengager et modifier

Il est possible de désengager une commande qui n'a pas été réceptionnée

Sélectionnez une ligne et VALIDEZ

**LISTE DES BONS ENGAGES ET NON RECEPTIONNES**

Numéro cde	DATE_ENG	FOURNISSEUR	ENG_TTC	DESTINATAIRE
4	15/01/2024	SAVOIE TRANSMI	4,50 €	1 STEPHANE

**VALIDER**

Pour la supprimer, il faut la remonter au niveau préparation et ensuite supprimer chaque ligne une par une

Num. de Cde **4** CREER/MODIFIER

Date Devis

Etat de la Commande

P	Demande en Préparation
A	Attente
E	Engagé (en réception)

Montant HT  
TVA  
Montant TTC

SUPPRIMER	DEVIS	2 u, ▾	1,88	RACCORDS POUR VERINS VIS G1/8 DIAM6 SENG 1080680
-----------	-------	--------	------	--

**SUPPRIMER**

## h. Suivre les commandes en cours

Achats en attente

 **3**

Réceptions

**1**

5	Demande en préparation		ISNARD	0011
4	<b>Bon en Attente</b>	1 STEPHANE	SAVOIE TRANSMISSIONS	0021
2	Demande en préparation		ELCOM	0004

COMMANDES EN RECEPTION				
Numéro	DESTINATAIRE	FOURNISSEUR	REFERENCE	
1	2 XAVIER	ELCOM	0001	
1	2 XAVIER	ELCOM	0005	

## 7) Commander des articles non référencés

### a. La commande

Attention si ces articles ne sont pas intégrés à la liste des articles référencés, ils resteront inconnus pour une recherche ultérieure



CREATION D'UNE COMMANDE ARTICLES NON REFERENCES



CREATION D'UNE COMMANDE  
ARTICLES NON REFERENCES

On les retrouvera dans la liste des commandes en préparation

**DEMANDES ET BONS DE COMMANDE**

**Préparation**

**7**

DEMANDES D'ACHATS EN PREPARATION (P)

Le référencement des pièces pourra se faire lors de la réception. Attention cette démarche exige que vous soyez certain que les articles ne sont pas déjà référencés auparavant.

### b. Le référencement à la réception

SAISIE DES RECEPTIONS (E ou R ou S)		REFERENCE		REFERENCER
DESIGNATION	(Modifications possibles avant de réceptionner)	CUMUL	Q.COMMANDE	PRIX UA
essai 1		0	1	100,00 €
essai2		0	1	100,00 €
				REFERENCE
				REFERENCER

A ce niveau, si on découvre que l'article existe déjà parmi ceux qui sont déjà référencés, on peut rediriger la commande sur cette référence. **La fiche stock sera alors mise à jour à la réception.**

CREATION D'UNE REFERENCE ET AFFECTATION A LA LIGNE DE COMMANDE

AFFECTATION D'UNE REFERENCE EXISTANTE A LA LIGNE DE COMMANDE